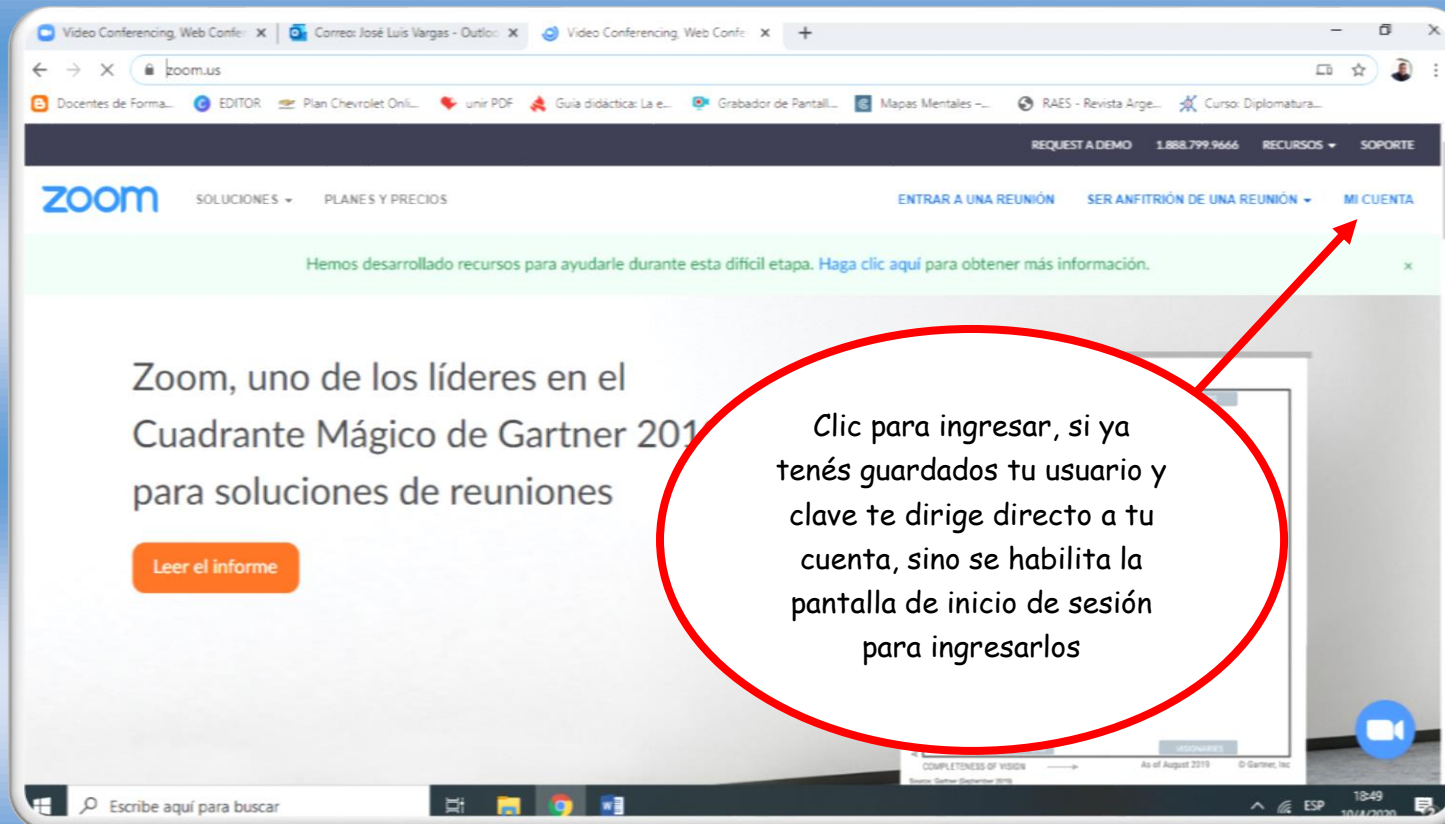


# Videoconferencias a través de ZOOM

Ingresa a <https://zoom.us/>

**Por Prof. José Luis Vargas**



zoom.us/signin

zoom SOLUCIONES

ENTRAR A UNA REUNIÓN SER ANFITRIÓN DE UNA REUNIÓN INGRESAR REGÍSTRESE, ES GRATUITA

### Ingresar

Dirección de e-mail

jose.luis.a.vargas@hotmail.com

Contraseña

..... ¿Olvidó su contraseña?

Ingresar

☒ No cerrar su cuenta ¿Es nuevo en Zoom? [Regístrate gratis](#)

o

Iniciar sesión con SSO

Ayuda

Si no tenés cuenta deberás registrarte. Es gratuito. Hace clic y seguí los pasos que te soliciten

Ingresar con tu correo

Ingresar tu clave y luego clic en Ingresar

Escribe aquí para buscar

19:30 10/4/2020

Mis reuniones - Zoom x Correo: José Luis Vargas - Outlook x +

us04web.zoom.us/meeting

Docentes de Forma... EDITOR Plan Chevrolet Onli... unir PDF Guía didáctica: La e... Grabador de Pantall... Mapas Mentales -... RAES - Revista Arge... Curso: Diplomatura...

REQUEST A DEMO 1.888.799.9666 RECURSOS SOPORTE

zoom SOLUCIONES PLANES Y PRECIOS PROGRAMAR UNA REUNIÓN ENTRAR A UNA REUNIÓN SER ANFITRIÓN DE UNA REUNIÓN

PERSONAL

Perfil

Reuniones

Seminarios web

Grabaciones

Configuración

Administrador

> Administración de usuario

> Administración de salas

> Administración de Cuenta

> Avanzado

Reuniones próximas Reuniones anteriores Sala de reunión personal

Plantillas de reunión

Obtener capacitación

ID de la reunión

El usuario no tiene ninguna upcoming reunión.  
Para programar una nueva reunión, pulse Programar una reunión.

Ahorre tiempo al programar sus reuniones directamente desde su calendario.

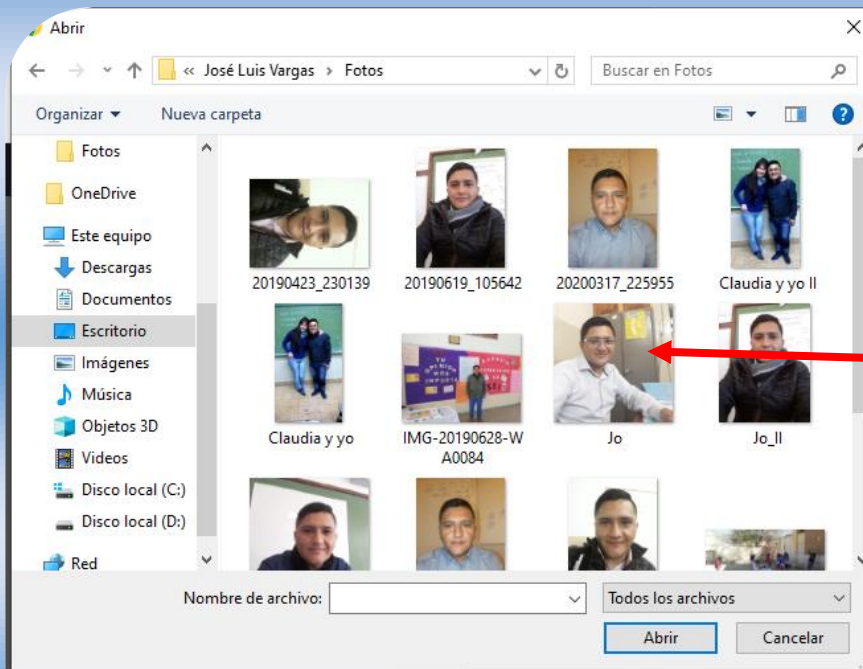
Complemento para Outlook Extensión de Chrome

Escribe aquí para buscar

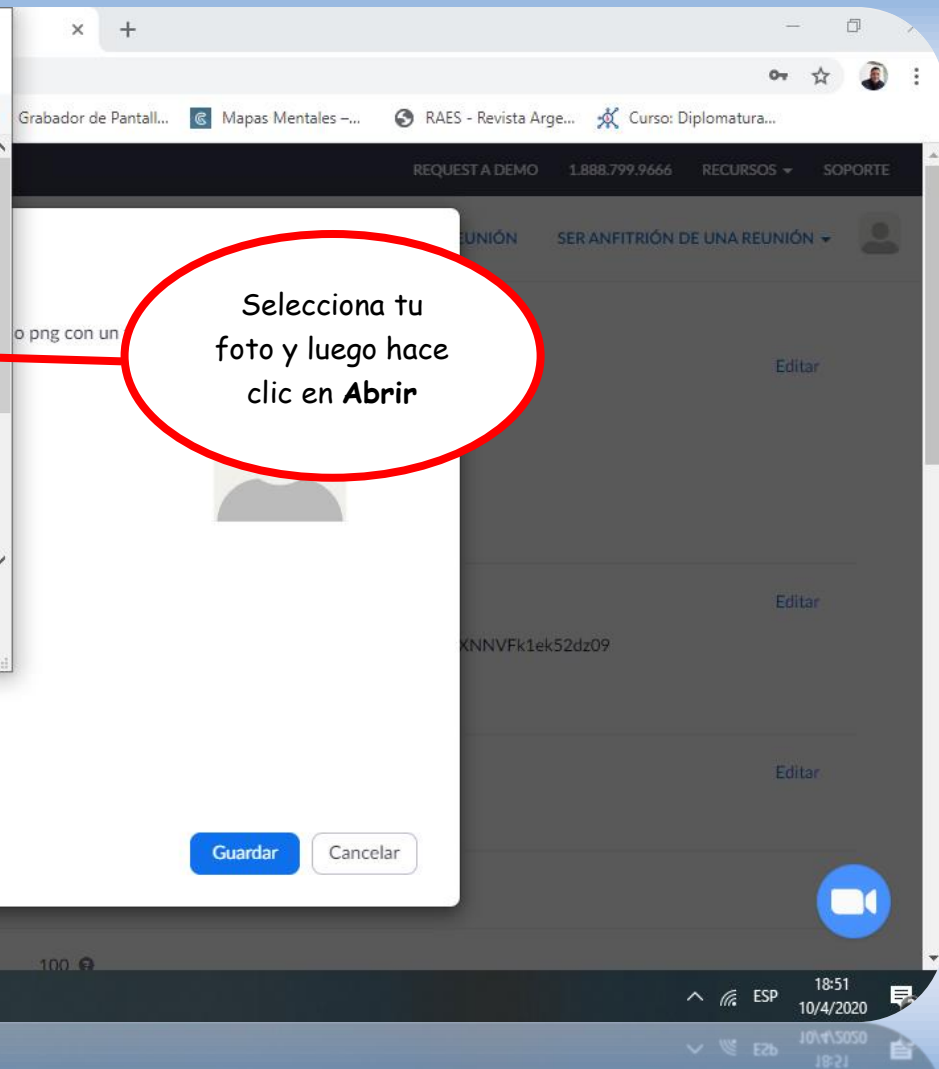
19:34 10/4/2020

Clic para agregar una foto de perfil, ya que cuando deshabilites tu cámara a los demás le aparecerá tu foto de perfil.





Selecciona tu  
foto y luego hace  
clic en **Abrir**



Video Conferencing, Web Confer... | Correo: José Luis Vargas - Outloo... | Mi perfil - Zoom

zoom.us/profile

Docentes de Forma... EDITOR Plan Chevrolet Onli... unir PDF Guía didáctica: La e... Grabador de Pantall... Mapas Mentales -... RAES - Revista Arge... Curso: Diplomatura...

REQUEST A DEMO 1.888.799.9666 RECURSOS SOPORTE

zoom SOLUCIONES PLANES Y P...

PERSONAL

Perfil

Reuniones

Seminarios web

Grabaciones

Configuración

Administrador

> Administración de usuario

> Administración de salas

> Administración de Cuenta

> Avanzado

Capacidad Reunión 100

Escribe aquí para buscar

Escribe aquí para buscar

18:52 10/4/2020



ESP

E2b

18:25

### Cambiar imagen

Seleccione un archivo de imagen jpg/jpeg, gif o png con un tamaño menor a **2 M** y recorte la imagen para que sea su foto de perfil.



Cargar Guardar Cancelar

Podés ajustar y recortar el tamaño de la foto de perfil (izquierda). A la derecha como se visualizaría. Luego clic en **Guardar**

Video Conferencing, Web Confer... | Correo: José Luis Vargas - Outloo... | Mi perfil - Zoom

zoom.us/profile

Docentes de Forma... | EDITOR | Plan Chevrolet Onli... | unir PDF | Guía didáctica: La e... | Grabador de Pantall... | Mapas Mentales -... | RAES - Revista Arge... | Curso: Diplomatura...

REQUEST A DEMO 1.888.799.9666 RECURSOS SOPORTE

zoom SOLUCIONES PLANES Y PRECIOS PROGRAMAR UNA REUNIÓN ENTRAR A UNA REUNIÓN SER ANFITRIÓN DE UNA REUNIÓN

PERSONAL

Perfil

Reuniones

Seminarios web


Grabaciones

Configuración

Administrador

- > Administración de usuario
- > Administración de salas
- > Administración de Cuenta
- > Avanzado

**José Vargas** Editar

 Cambiar Eliminar

ID personal de la reunión 814-1... Editar

https://us04w...Uk0zUlpZWXXNVFk1ek52dz09

✕ Usar esta ID para reuniones instantáneas

Correo electrónico para inicio de sesión jose.luis.a.vargas@gmail.com Editar

Cuentas vinculadas: ✉

Tipo de usuario Basic Actualizar

Capacidad Reunión 100

Escribe aquí para buscar

18:53 10/4/2020

Listo, ya tenés tu  
foto de perfil !!!

Ahora a programar  
una reunión...



Video Conferencing, Web Confer... | Correo: José Luis Vargas - Outlo... | Mis reuniones - Zoom

zoom.us/meeting

Docentes de Forma... | EDITOR | Plan Chevrolet Onli... | unir PDF | Guía didáctica: La e... | Grabador de Pantall... | Mapas Mentales ... | RAES - Revista Arge... | Curso: Diplomatura...

REQUEST A DEMO | 1.888.799.9666 | RECURSOS | SOPORTE

zoom SOLUCIONES PLANES Y PRECIOS PROGRAMAR UNA REUNIÓN

PERSONAL

Perfil

**Reuniones**

Seminarios web

Grabaciones

Configuración

Administrador

> Administrador

> Administrador

> Administrador

> Avanzado

Reuniones próximas Reuniones anteriores

Programar una reunión nueva

Hora de inicio Tema ID de la reunión

El usuario no tiene ninguna upcoming reunión.  
Para programar una nueva reunión, pulse Programar una reunión.

Hace clic en **REUNIONES** (izquierda) y luego clic en **PROGRAMAR UNA REUNIÓN NUEVA**

La opción gratuita permite reuniones de más de 3 participantes y como tiempo límite 40 minutos.

Actualice sus reuniones a Pro

Su plan Básico tiene un límite de tiempo de 40 minutos para reuniones con 3 o más participantes. Actualícelo ahora para disfrutar reuniones grupales con minutos ilimitados.

Actualice ahora

Complemento para Outlook Extensión de Chrome

Escribe aquí para buscar

18:54



Video Conferencing, Web Confer... x | Correo: José Luis Vargas - Outlo... x | Programar una reunión - Zoom x +

zoom.us/meeting/schedule

Docentes de Forma... EDITOR Plan Chevrolet Onli... unir PDF Guía didáctica: La e... Grabador de Pantall... Mapas Mentales -... RAES - Revista Arge... Curso: Diplomatura...

REQUEST A DEMO 1.888.799.9666 RECURSOS SOPORTE

zoom SOLUCIONES PLANES Y PRECIOS PROGRAMAR UNA REUNIÓN ENTRAR A UNA REUNIÓN SER ANFITRIÓN DE UNA REUNIÓN

PERSONAL

- Perfil
- Reuniones**
- Seminarios web
- Grabaciones
- Configuración

Administrador

- > Administración de usuario
- > Administración de salas
- > Administración de Cuenta
- > Avanzado

Mis reuniones > Programar una reunión

Programar una reunión

Tema Clase 1 Práctica Docente

Descripción (opcional) Ingrese la descripción de su reunión

Cuándo 10/04/2020 9:00 PM

Duración 0 h 45 min.

Su plan Zoom Basic tiene 40 minutos de limitación de tiempo en reuniones con tres o más participantes. Actualice ahora para disfrutar de reuniones de grupo ilimitadas. [Actualizar ahora](#)

☐ No volver a mostrar este mensaje

18:55 10/4/2020

Ingresa el tema principal de la reunión

Establece la fecha y el horario de la reunión

Video Conferencing, Web Confer... | Correo: José Luis Vargas - Outlo... | Programar una reunión - Zoom

zoom.us/meeting/schedule

Docentes de Forma... | EDITOR | Plan Chevrolet Onli... | unir PDF | Guía didáctica: La e... | Grabador de Pantall... | Mapas Mentales ... | RAES - Revista Arge... | Curso: Diplomatura...

REQUEST A DEMO 1.888.799.9666 RECURSOS SOPORTE

zoom SOLUCIONES PLANES Y PRECIOS

participantes. PROGRAMAR UNA REUNIÓN ENTRAR A UNA REUNIÓN SER ANfitrión

Actualice ahora para distribuir reuniones en grupo ilimitadas

☐ No volver a mostrar este mensaje

Zona horaria (GMT-3:00) Buenos Aires, Georgetown

☐ Reunión recurrente

ID de reunión ☒ Generar automáticamente ☐ ID personal de la reunión 814-165-3707

Contraseña de la reunión ☒ Requerir contraseña de reunión 6gS2ZP

Video

Anfitrión ☒ Encendido ☐ Apagado

Participante ☒ Encendido ☐ Apagado

Asistir a una capacitación en vivo

Tutoriales en video

Base de conocimiento

Selecciona la zona horaria

Aquí se genera el ID y la contraseña de la reunión. (datos necesarios para que tus invitados ingresen)

Elegí si las cámaras van a estar encendidas o apagadas.

18:57 10/4/2020

Video Conferencing, Web Confer... x Correo: José Luis Vargas - Outlo... x Programar una reunión - Zoom x +

zoom.us/meeting/schedule

Docentes de Forma... EDITOR Plan Chevrolet Onli... unir PDF Guía didáctica: La e... Grabador de Pantall... Mapas Mentales -... RAES - Revista Arge... Curso: Diplomatura...

REQUEST A DEMO 1.888.799.9666 RECURSOS ▾ SOPORTE

zoom SOLUCIONES ▾ PLANES Y PRECIOS

Encendido Apagado PROGRAMAR UNA REUNIÓN ENTRAR A UNA REUNIÓN SER ANFITRIÓN DE UNA REUNIÓN ▾

Audio

● Teléfono ● Audio de la computadora ● Ambos

Discar desde Editar

Opciones de la reunión

- ☐ Habilitar entrar antes que el anfitrión
- ☒ Silenciar participantes al entrar ⓘ
- ☒ Habilitar la sala de espera
- ☒ Grabe la reunión automáticamente en la computadora local

Guardar Cancelar

Podés seleccionar que se grabe automáticamente la reunión. (Luego podés compartir el video a quienes no pudieron participar en la reunión)

Clic en guardar para que quede programada tu reunión

Escribe aquí para buscar

18:57 10/4/2020

Video Conferencing, Web Confer... | Correo: José Luis Vargas - Outloo... | Información sobre la reunión - Z...

zoom.us/meeting/885940465

Docentes de Forma... | EDITOR | Plan Chevrolet Onli... | unir PDF | Guía didáctica: La e... | Grabador de Pantall... | Mapas Mentales -... | RAES - Revista Arge... | Curso: Diplomatura...

REQUEST A DEMO | 1.888.799.9666 | RECURSOS | SOPORTE

zoom | SOLUCIONES | PLANES Y PRECIOS | PROGRAMAR UNA REUNIÓN | ENTRAR A UNA REUNIÓN | SER ANFITRIÓN DE UNA REUNIÓN

PERSONAL

- Perfil
- Reuniones**
- Seminarios web
- Grabaciones
- Configuración

Administrador

- > Administración de usuario
- > Administración de salas
- > Administración de Cuenta
- > Avanzado

Mis reuniones > Administrar "Clase 1 Práctica Docente"

Tema	Clase 1 Práctica Docente
Hora	10 abr 2020 09:00 PM Buenos Aires, Georgetown
Agregar a	<a href="#">31 Calendario de Google</a> <a href="#">Calendario de Outlook (.ics)</a> <a href="#">Calendario de Yahoo</a>
ID de la reunión	885-940-465
Contraseña de la reunión	✓ Requerir contraseña de reunión 6gS2ZP
Dirección de sitio web para unirse:	https://us04web.zoom.us/j/885940465?pwd=Q1gyMmg4VkpHKy92MnlXUExGS1hwQT09

Aquí tenés disponible el ID y la contraseña para que tus invitados se puedan unir a tu reunión en Zoom

Video Conferencing, Web Confer... x | Correo: José Luis Vargas - Outlo... x | Información sobre la reunión - Zi... x

zoom.us/meeting/885940465

Docentes de Forma... EDITOR Plan Chevrolet Onli... unir PDF Guía didáctica: La e... Grabador de Pantall... Mapas Mentales -... RAES - Revista Arge... Curso: Diplomatura...

REQUEST A DEMO 1.888.799.9666 RECURSOS SOPORTE

zoom SOLUCIONES PLANES Y PRECIOS PROGRAMAR UNA REUNIÓN ENTRAR A UNA REUNIÓN SER ANFITRIÓN DE UNA REUNIÓN

Administración de la reunión

Administración de Cuenta

Avanzado

Asistir a una capacitación en vivo

Tutoriales en video

Base de conocimiento

Contraseña de la reunión ☒ Requerir contraseña de reunión 6gS2ZP

Dirección de sitio web para unirse: <https://us04web.zoom.us/j/885940465?pwd=Q1gyMmg4VkpHKy92MnIXUExGSihwQT09> [Copiar la invitación](#)

Video

Anfitrión	Encendido
Participante	Encendido

Audio

Teléfono y audio de la computadora

Discar desde

Opciones de la reunión

- ☒ Habilitar entrar antes que el anfitrión
- ☒ Silenciar participantes al entrar
- ☒ Habilitar la sala de espera
- ☒ Grabe la reunión automáticamente en la computadora local

La aplicación te ofrece un texto con todos los datos de la reunión para que puedas enviar a tus invitados. (hace clic)

Escribe aquí para buscar

18:59 10/4/2020

Video Conferencing, Web Conferencing, Webinars, Screen Sharing | Correo: José Luis Vargas - Outlook | Información sobre la reunión - Zoom

zoom.us/meeting/885940465

Docentes de Formación | EDITOR | Plan Chevrolet Online | unir PDF | Guía didáctica: La educación | Grabador de Pantalla | Mapas Mentales - Miro | RAES - Revista Argentina de Educación | Curso: Diplomatura en Educación

## zoom

SOLUCIONES PLANES Y PRECIOS

Administración de Cuenta

Avanzado

Asistir a una capacitación en vivo

Tutoriales en video

Base de conocimiento

### Copiar la invitación a la reunión

Invitación a la reunión

José Vargas le está invitando a una reunión de Zoom programada.

Tema: Clase 1 Práctica Docente  
Hora: 10 abr 2020 09:00 PM Buenos Aires, Georgetown

Unirse a la reunión Zoom  
<https://us04web.zoom.us/j/885940465?pwd=Q1gyMmg4VkpHKy92MnlXUExGSlhwQT09>

ID de reunión: 885 940 465  
Contraseña: 6gS2ZP

Copiar la invitación a la reunión Cancelar

Este texto lo podés copiar para enviar a tus invitados. Aquí tienen todos los datos necesarios para ingresar

ESP 18:59 10/4/2020

Video Conferencing, Web Confer... x Correo: José Luis Vargas - Outloo... x Mis reuniones - Zoom x +

zoom.us/meeting

Docentes de Forma... EDITOR Plan Chevrolet Onli... unir PDF Guía didáctica: La e... Grabador de Pantall... Mapas Mentales -... RAES - Revista Arge... Curso: Diplomatura...

REQUEST A DEMO 1.888.799.9666 RECURSOS SOPORTE

zoom SOLUCIONES PLANES Y PRECIOS PROGRAMAR UNA REUNIÓN ENTRAR A UNA REUNIÓN SER ANFITRIÓN DE UNA REUNIÓN

PERSONAL

Perfil

Reuniones

Seminarios web

Grabaciones

Configuración

Administrador

- > Administración de usuario
- > Administración de salas
- > Administración de Cuenta
- > Avanzado

Reuniones próximas Reuniones anteriores Sala de reunión personal Plantillas de reunión

Obtener capacitación

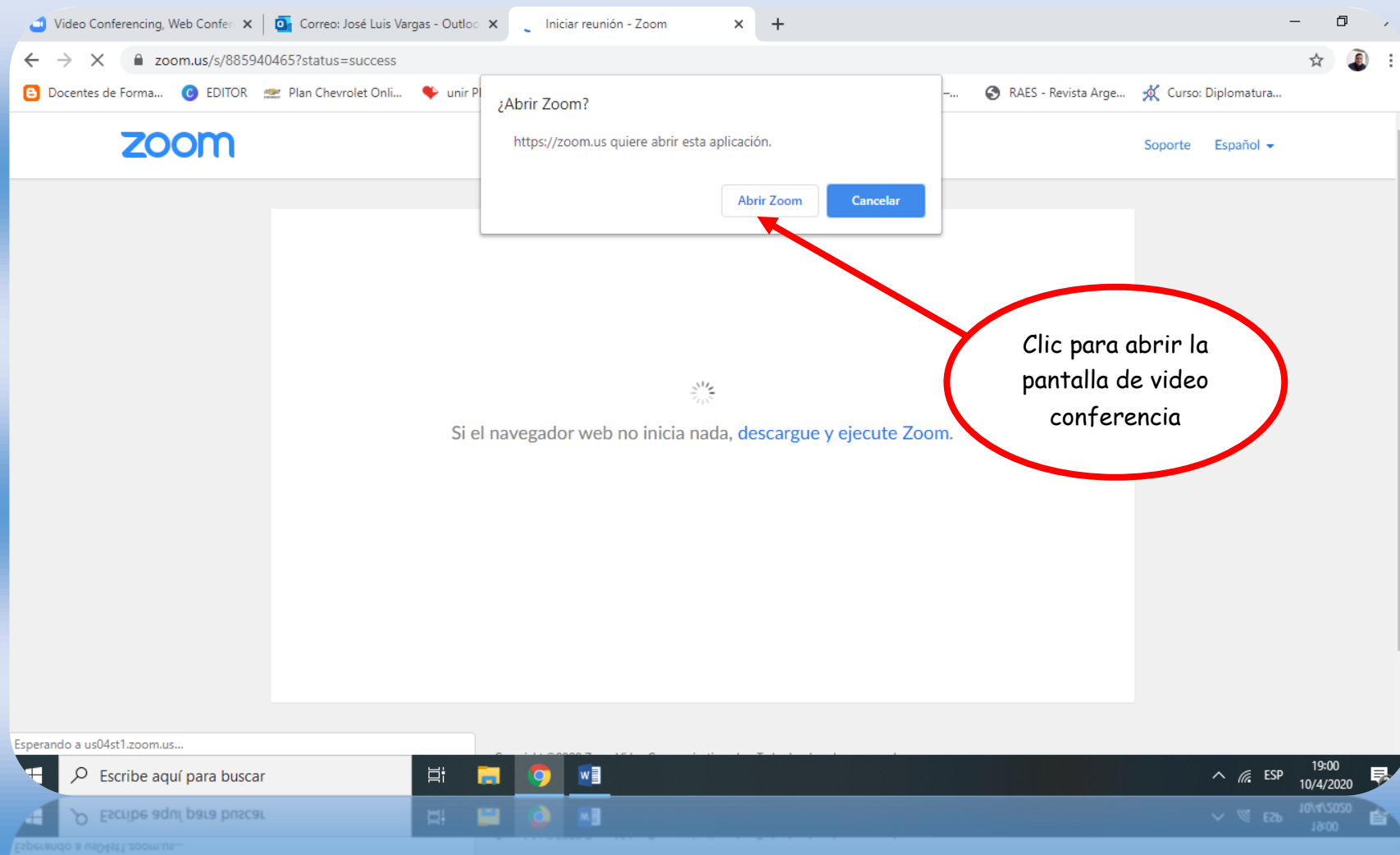
Programar una reunión nueva

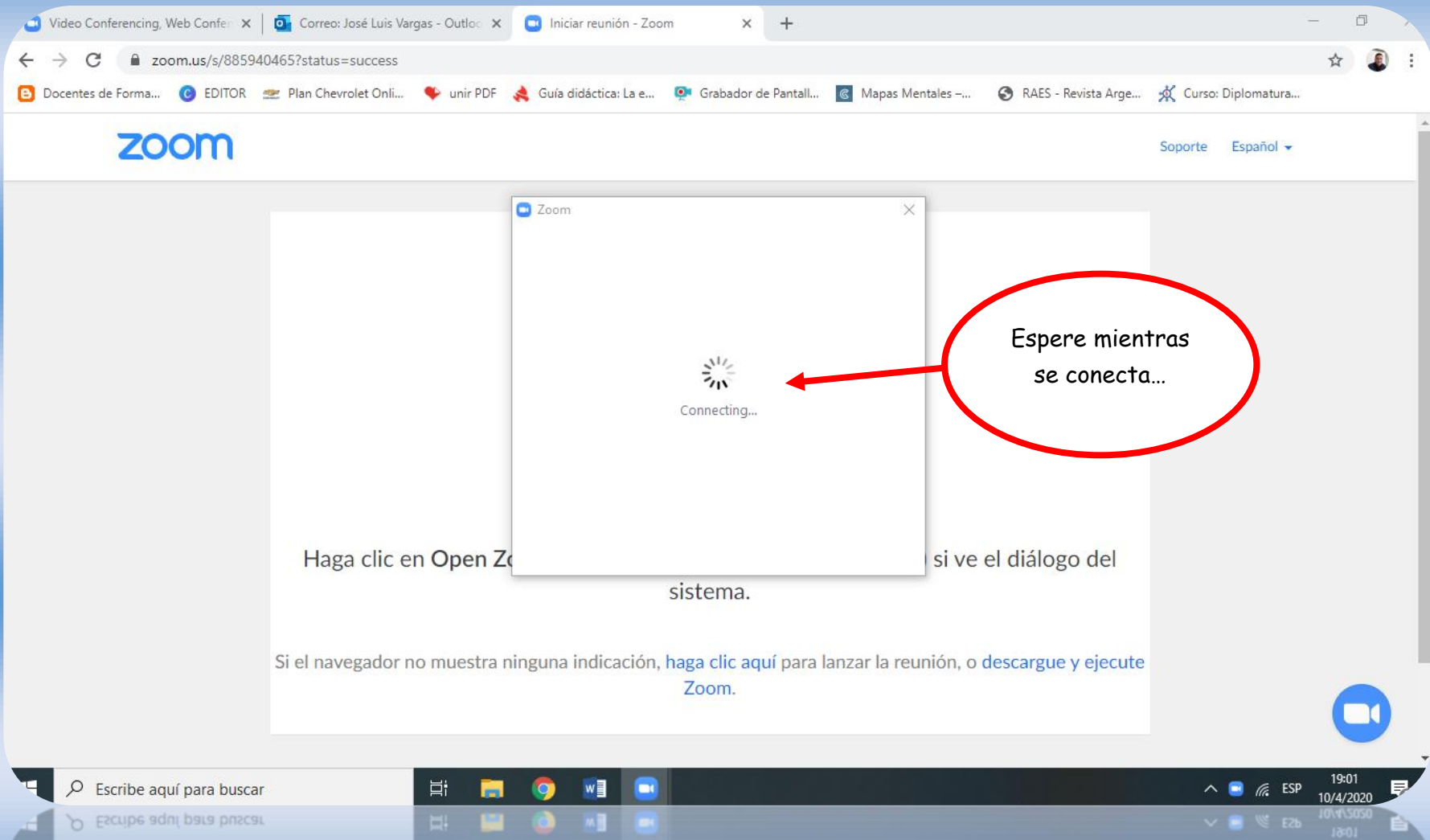
Hora de inicio	Tema	ID de la reunión	
Hoy 09:00 PM	Clase 1 Práctica Docente	885-940-465	Iniciar Eliminar

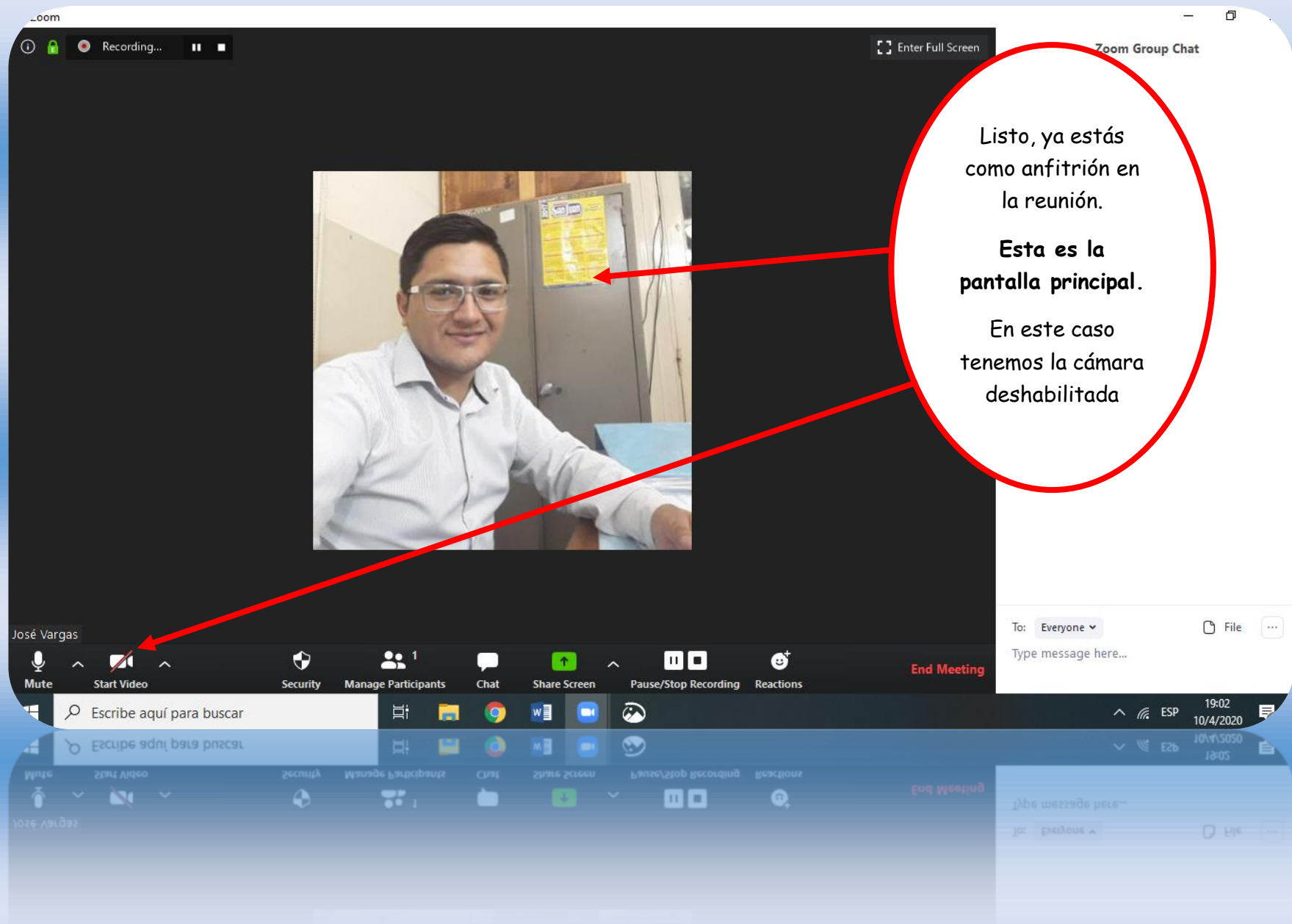
Ahorre tiempo al programar sus reuniones directamente desde su calendario.

Clic para dar  
inicio a tu  
reunión









Listo, ya estás  
como anfitrión en  
la reunión.

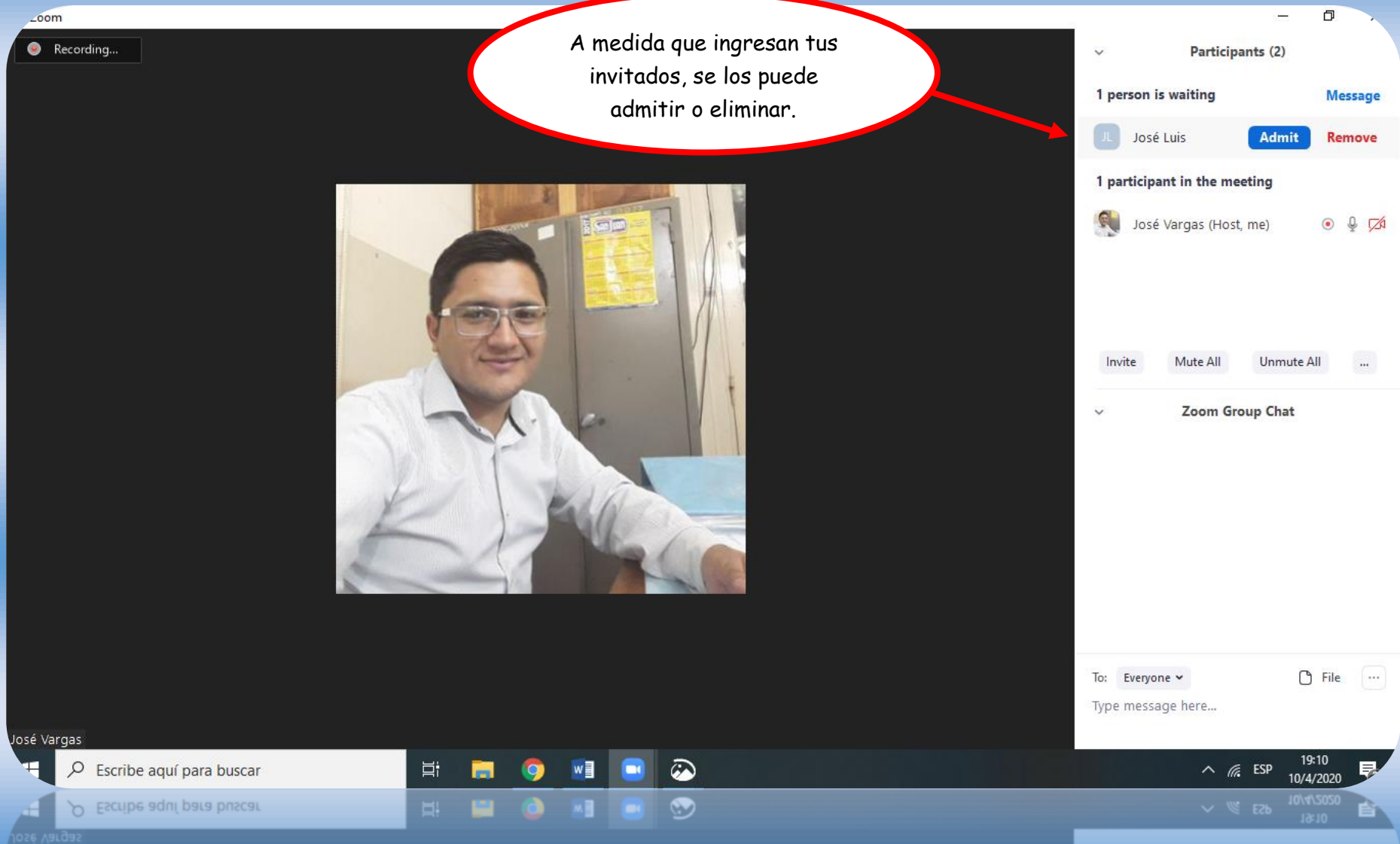
**Esta es la  
pantalla principal.**

En este caso  
tenemos la cámara  
deshabilitada

Zoom

Recording...

A medida que ingresan tus invitados, se los puede admitir o eliminar.






Participants (2)

1 person is waiting [Message](#)

JL José Luis [Admit](#) [Remove](#)

1 participant in the meeting

José Vargas (Host, me)   

[Invite](#) [Mute All](#) [Unmute All](#) [...](#)

Zoom Group Chat

To: [Everyone](#) [File](#) [...](#)

Type message here...

José Vargas

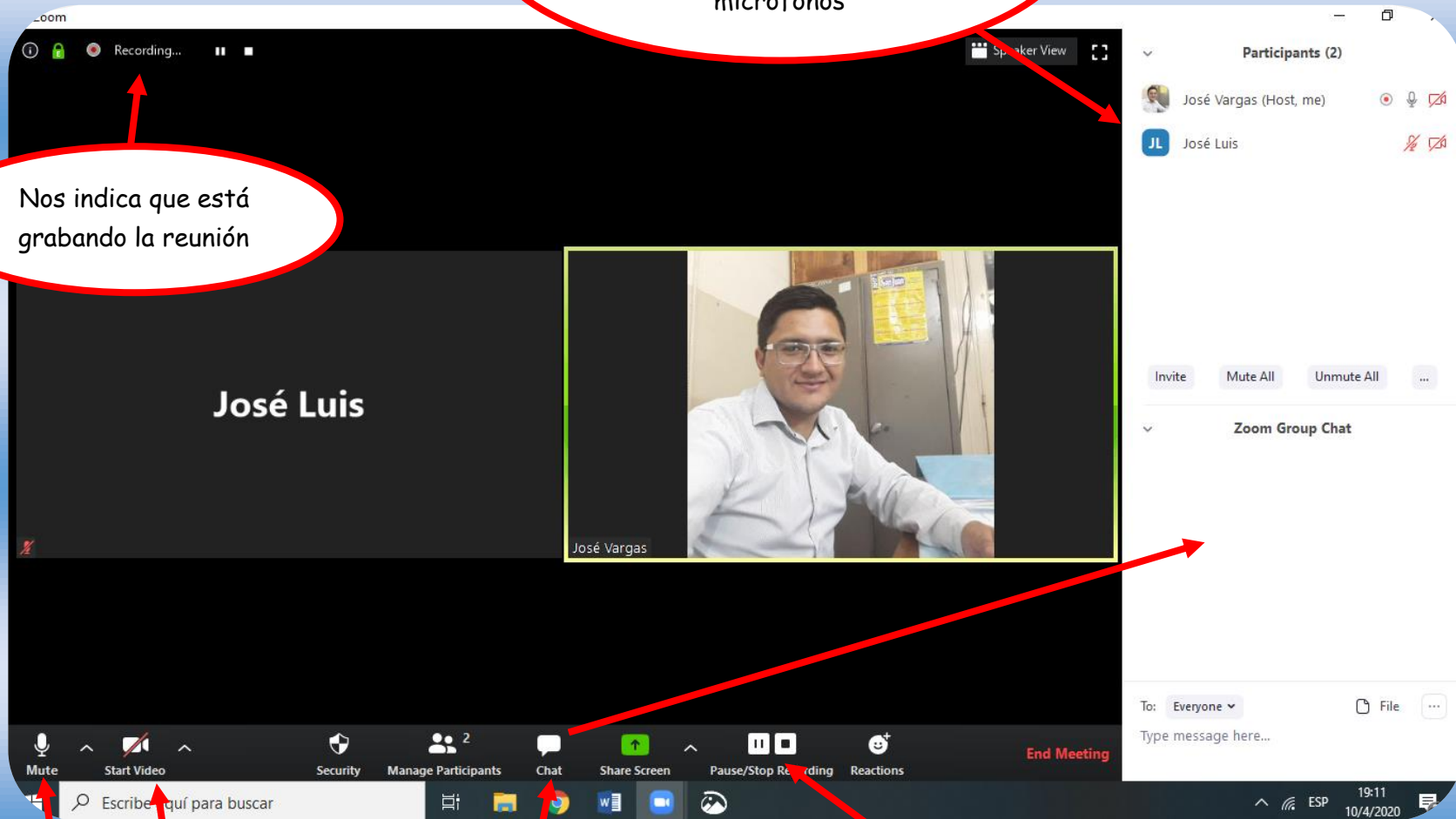
Escribe aquí para buscar

Escribe aquí para buscar

19:10 10/4/2020

Aquí van a aparecer los participantes, podés silenciarlos o habilitarles los micrófonos

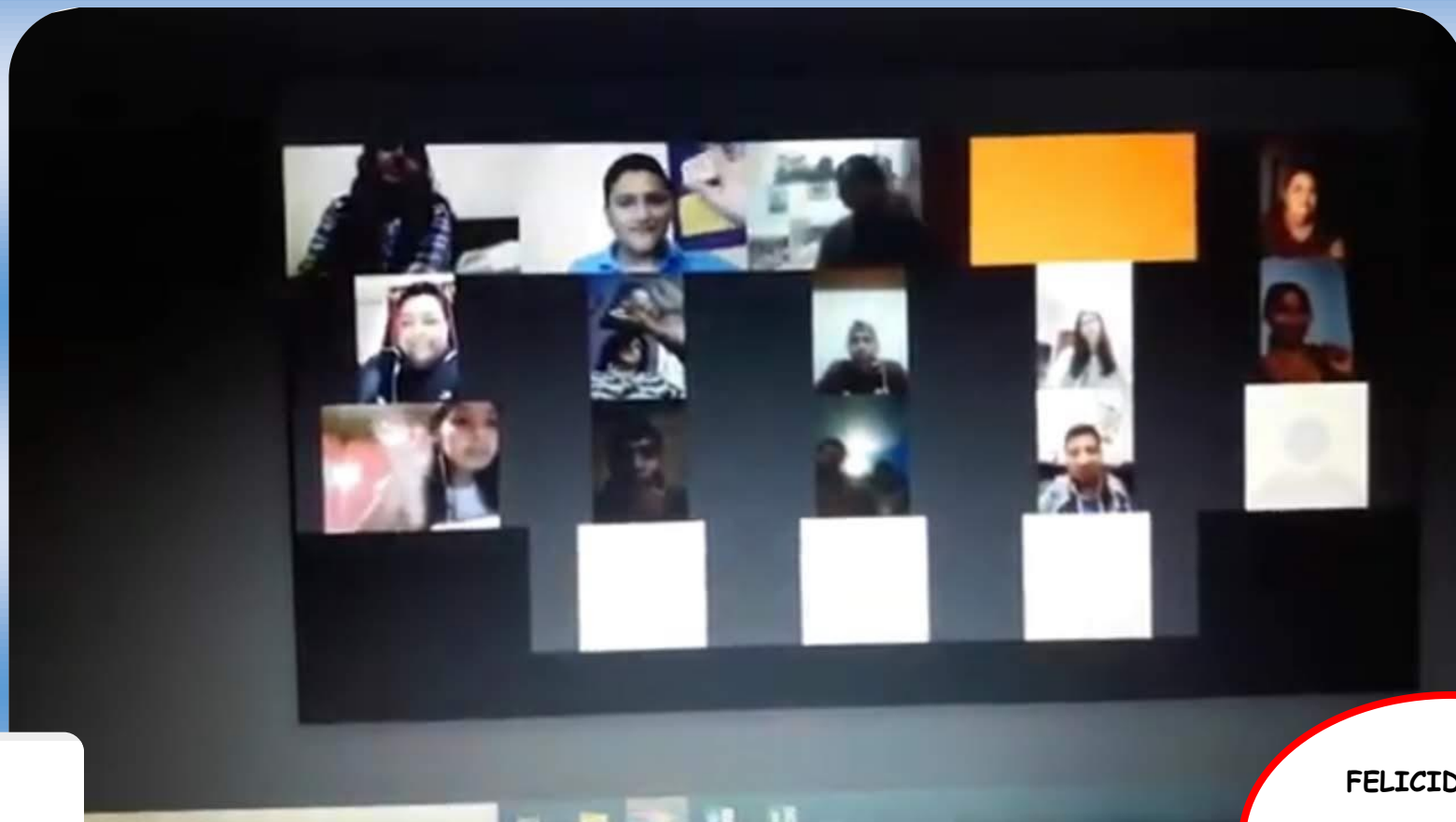
Nos indica que está grabando la reunión



Podés habilitar o deshabilitar tu micrófono y tu cámara

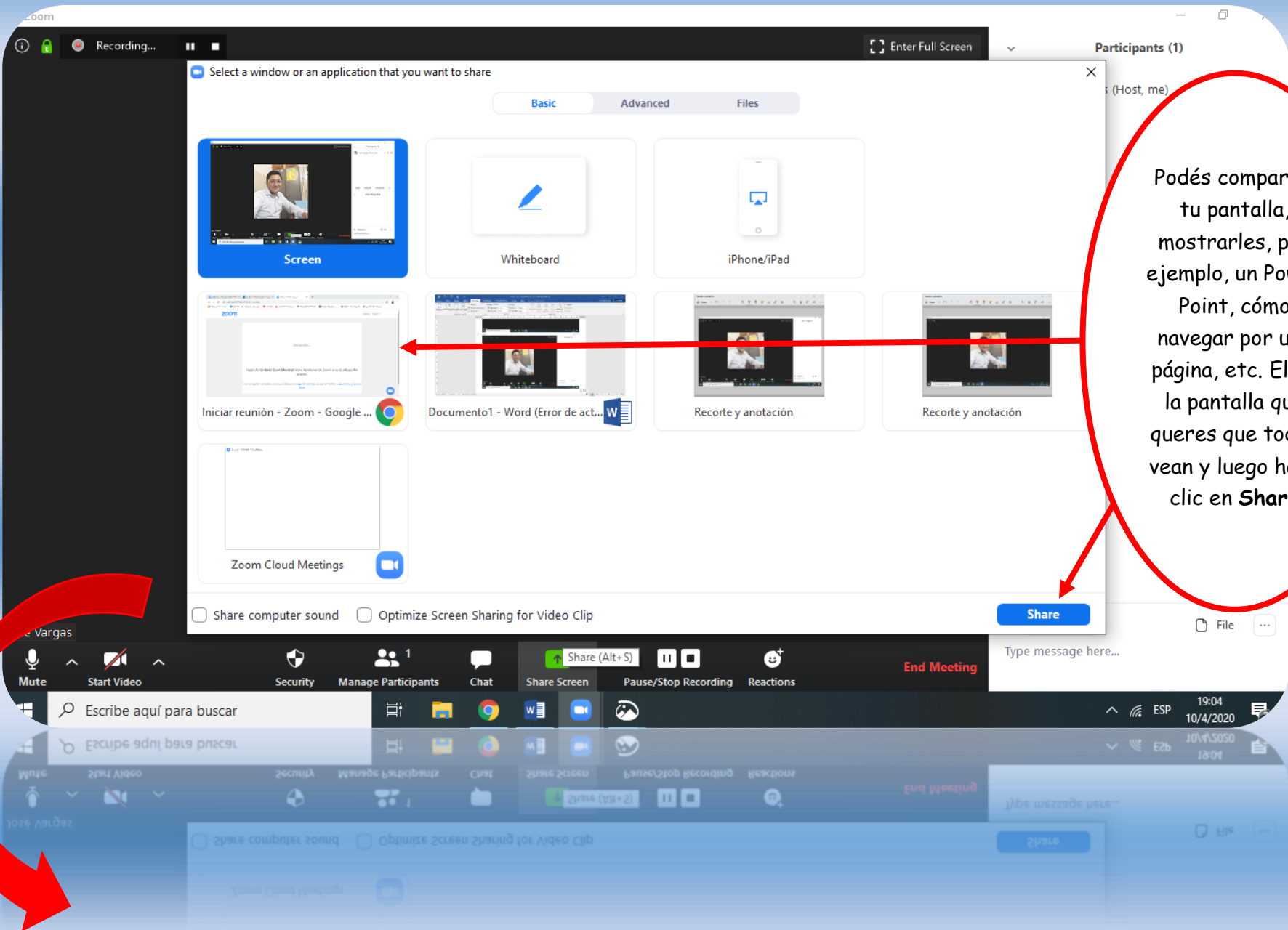
Se puede interactuar también mediante un chat grupal

Podés pausar o dejar de grabar



**FELICIDADES!!!**

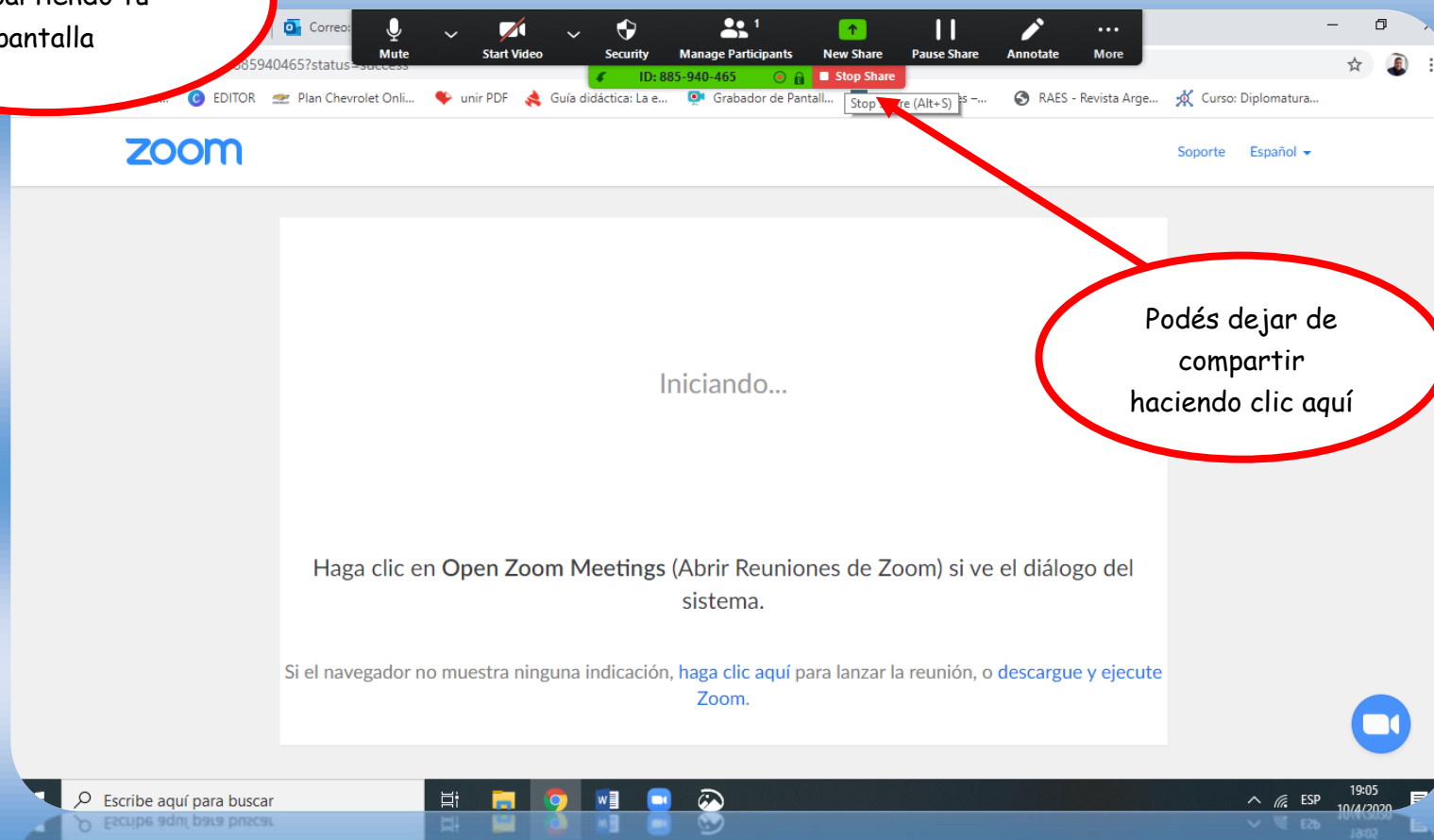
Ya estás conectado  
con tus invitados...



Podés compartir tu pantalla, mostrarles, por ejemplo, un Power Point, cómo navegar por una página, etc. Elegí la pantalla que quieres que todos vean y luego hace clic en **Share**



Ya estás  
compartiendo tu  
pantalla



Podés dejar de  
compartir  
haciendo clic aquí

Zoom

Recording... || ■

Speaker View

Participants (2)

- José Vargas (Host, me)
- JL José Luis

Invite Mute All Unmute All ...

Zoom Group Chat

To: Everyone ▾ File ...

Type message here...

José Luis

José Vargas

Mute Start Video Security Manage Participants Chat Share Screen Pause/Stop Recording Reactions

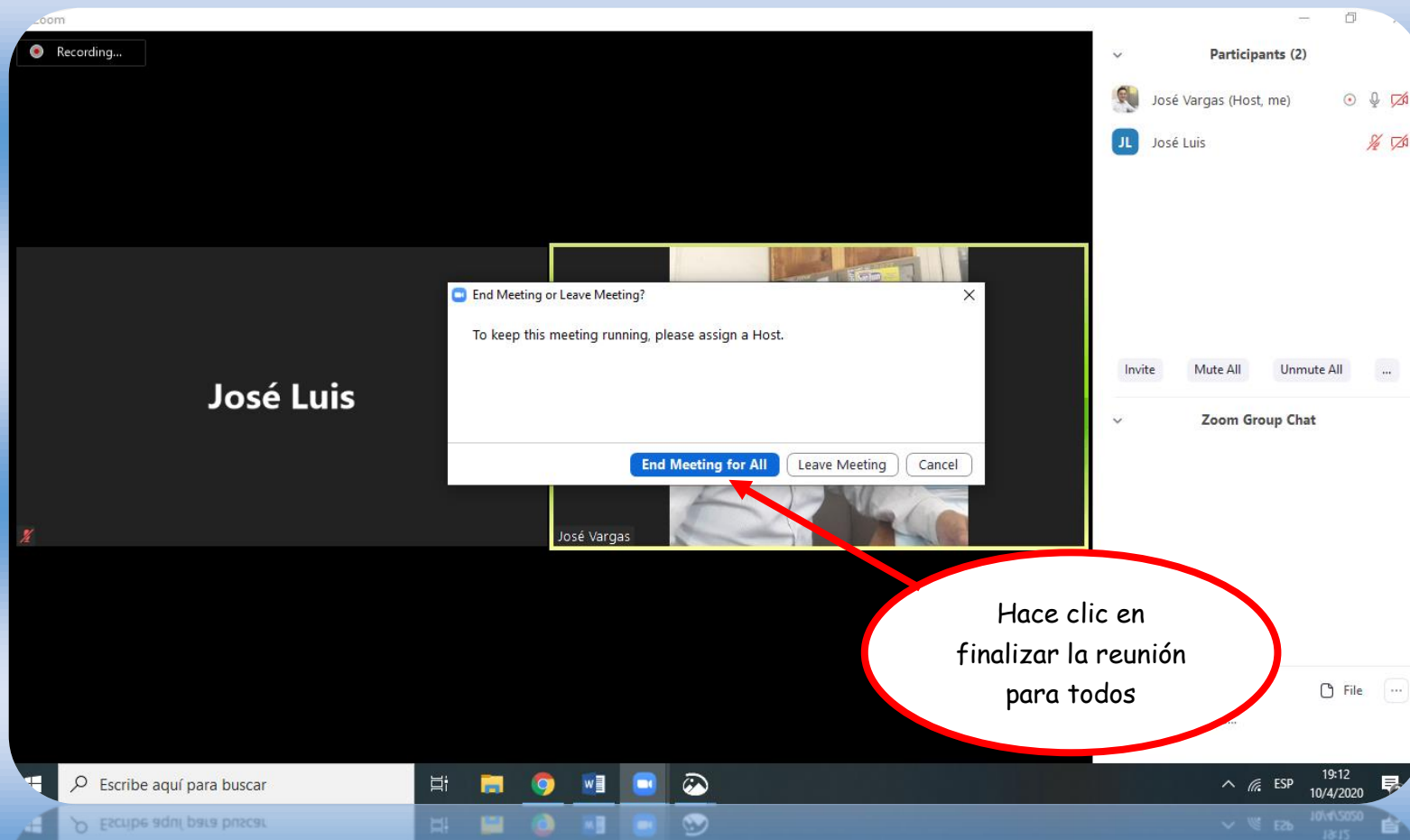
End Meeting

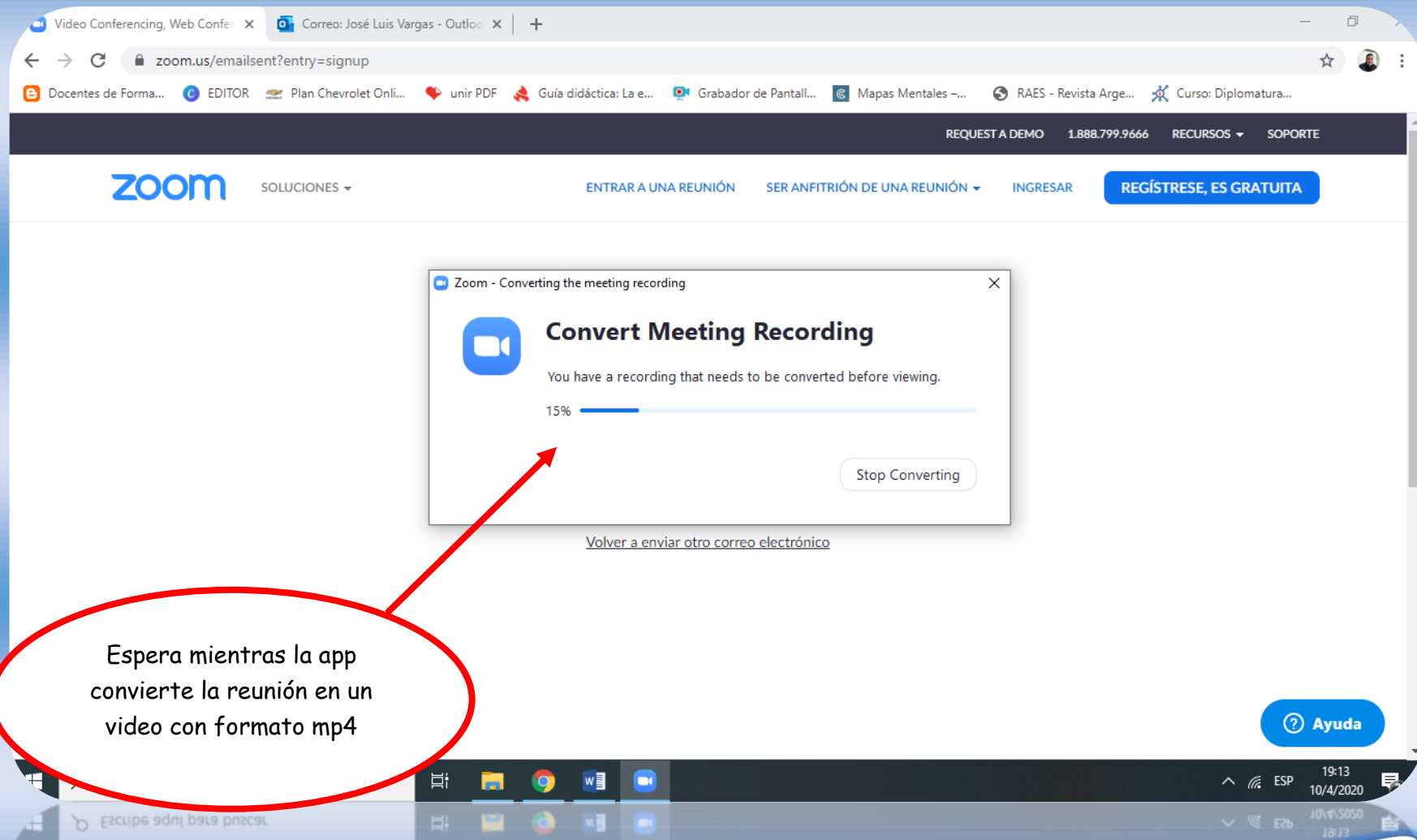
Escribe aquí para buscar

Escribe aquí para buscar

19:11 10/4/2020

Haciendo clic podés finalizar la reunión.





Espero les haya sido de  
utilidad el tutorial.  
**Prof. José Luis Vargas**